



聯絡我們

客戶支援

如需聯絡個人訂閱者或機構使用者的客戶支援，請聯絡：


電子郵件

customerservice@uptodate.com

電話

1.800.998.6374 或 +1.781.392.2000

週一至週五上午 7 點至晚上 9 點（美國東部時間）



UpToDate® 機構版 註冊指南

本註冊指南說明如何：

- 註冊免費帳戶
- 存取 UpToDate
- 持續掌握最新資訊



您的 UpToDate

UpToDate 讓您隨時隨地存取以實證為基礎的臨床內容。

您的免費 UpToDate 註冊會提供您：

- 從任何電腦透過網際網路連線進行**遠端存取**。
- 在最多兩部行動裝置上透過**行動應用程式存取**。
- 在院內或遠端使用 UpToDate 研究臨床問題時，可獲得 **CME/CE/CPD** 積分 — 包括在行動裝置上。
- **瀏覽記錄、最常瀏覽、書籤** — 可快速存取您認為最實用的內容。
- **自動同步**您用來存取 UpToDate 的所有裝置上的瀏覽記錄、書籤和最常瀏覽的內容，例如桌上型電腦或行動裝置。
- **最新消息通知**會提示您之前瀏覽過的主題已更新，納入了醫學文獻新文章的討論。
- **「最新 UpDate 動態」雙週電子報**可掌握編輯團隊提供的重要最新動態。


最佳做法提示：

每次存取 UpToDate 時，請使用您的 UpToDate 使用者名稱和密碼在 Log in/Register（登入/註冊）連結下方進行登入（或透過 EHR），以累積 CME，並維持不間斷的遠端和行動存取。



維持存取權限

為了持續不間斷的存取 UpToDate，您必須每 90 天確認您和訂閱組織之間的訂閱資訊。若要進行確認，只要每次使用 UpToDate 時，從貴組織的網路登入 UpToDate 即可。



不確定是否已登入 UpToDate？

如果在螢幕右上方看不到您的姓名和 CME 積分，請按一下 Log in/Register（登入/註冊）。

應用程式內建和電子郵件訊息將提醒您從貴組織的網路登入 UpToDate，以便重新驗證您和組織間的關係。



請立即註冊。簡單而且免費。

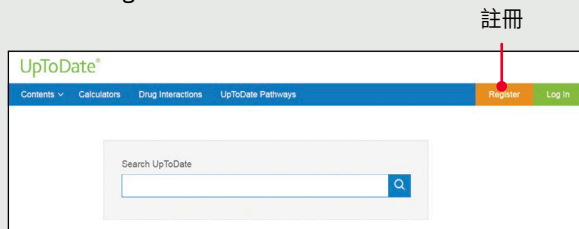
透過您的 EHR 註冊：

在您的 EHR 內按一下 UpToDate 連結，然後完成註冊程序（如下所述）。從 EHR 使用方便的單一登入功能。

– 或 –

在院內並與貴組織的網路連線時，造訪 [uptodate.com/online](https://www.uptodate.com/online)。

- 按一下 Register（註冊）。



- 填寫註冊表格。

- 填寫所有欄位。然後您需要驗證您的電子郵件地址。按一下傳送驗證碼。將會傳送驗證碼至您在表格中輸入的電子郵件地址。

- 在註冊表格最下方輸入您電子郵件中的驗證碼。您必須在 10 分鐘內取得驗證碼，輸入此驗證碼，然後按一下提交驗證碼。

Register for an UpToDate account

Make the most of your UpToDate experience: Register for an account and benefit from mobile access to our trusted clinical content. Plus, earn and redeem CME/CE/CPD credits while you work.

Already registered? Please [log in](#) with your UpToDate username and password.

First Name

Last Name

Email

You will need access to this email account to complete your registration.

Country

ZIP/Postal Code (optional)

City

Specialty

Role

Create your username and password

Username

Password

Password rules:
• 8 to 24 characters
• at least 1 uppercase letter
• cannot match username
• at least 1 number, or special character from the following set:
_ - . # \$ % ^ & * () + =

Verify Password

[Send Verification Code](#)

傳送驗證碼

[Send New Code](#)

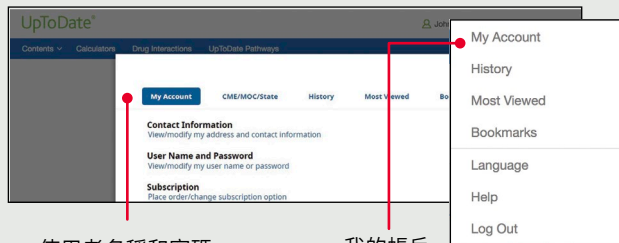
Check the email account you submitted for a message containing a verification code. If you don't see the email, please check your spam folder. Paste or type the code below. The code is valid for 10 minutes. **No account data will be saved until the code is accepted.**

Verification Code

[Submit Verification Code](#)

- 記下您的使用者名稱和密碼。

- 完成註冊程序時，您會收到 UpToDate 的確認電子郵件，其中附有以下載行動應用程式的指示。



使用者名稱和密碼

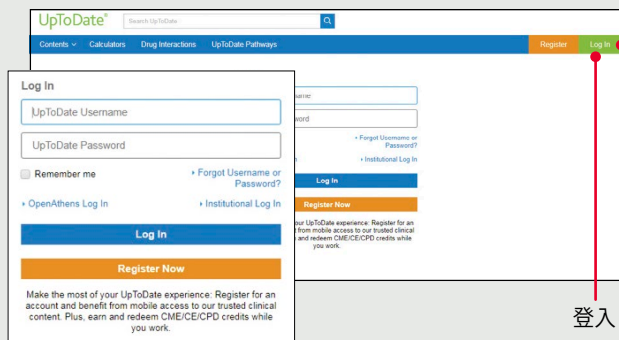
我的帳戶

若要變更您的使用者名稱或密碼：

- 按一下您的名字來存取帳號資訊。

已有 UpToDate 使用者名稱和密碼？

如果您已透過其他組織或個人訂閱取得 UpToDate 使用者名稱和密碼，只要使用現有憑證登入即可。



登入

- 從貴組織網路內的任何電腦造訪 [uptodate.com/online](https://www.uptodate.com/online)。

- 使用您現有的 UpToDate 使用者名稱和密碼登入。

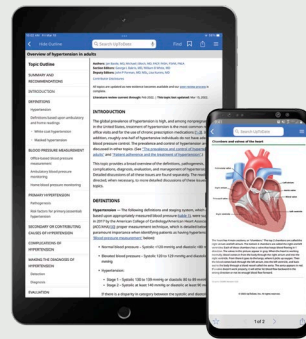
- 這將保留您目前的所有 CME/CE/CPD 帳戶記錄和帳戶設定。

UpToDate 行動 App

註冊後，您最多可以在兩部裝置上安裝 UpToDate 行動 App。

下載和安裝

- 在 app 商店搜尋「UpToDate」。
- 開啟 UpToDate 行動 App 並使用您的 UpToDate 使用者名稱和密碼登入。您只需要操作一次 — 應用程式會記住您的使用者名稱和密碼。



行動網頁 — 不必安裝任何軟體

只要在行動裝置上開啟瀏覽器、前往 www.uptodate.com，然後按右上角的 **Log in**（登入）即可。您將發現在所有行動平台上均能享有一致的體驗，包括：

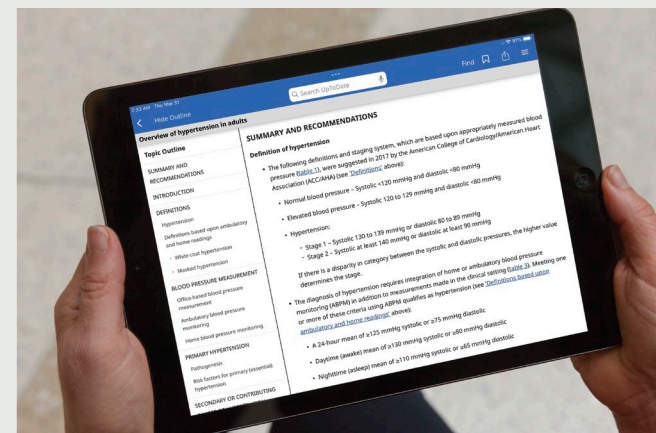
- 針對較小的螢幕和平板電腦最佳化
- 好用且易於瀏覽

忘記使用者名稱或密碼？

- 在 Log-in（登入）欄位中按一下「Forgot Username or Password」（忘記使用者名稱或密碼）

- 您將會收到電子郵件，其中包含您的使用者名稱，以及重新設定密碼的連結

UpToDate MobileComplete™



請向貴組織查詢 MobileComplete 是否屬於您的訂閱範圍。

UpToDate MobileComplete 可讓 UpToDate 註冊使用者，將 UpToDate 的完整內容下載到其 iOS® 或 Android™ 裝置中。

這可在網際網路連線有限或無網際網路的情況下存取 UpToDate 內容。

- 即使離線，也可以在任何地方搜尋完整的 UpToDate 實證建議資料庫。
- 內容更新可在裝置連線到 Wi-Fi 時，在背景中下載並套用。